

ETÄOPETUS


ESIMERKKI TOIMIVASTA MALLISTA

KAHDESSA PIENRYHMÄSSÄ




**2 OPETTAJAA
5 OHJAAJAA
16 OPPILASTA,
JOLLA KEHITYSVAMMA
KAIKILLE LAITTEET**





Ei tarvitse tehdä mitään monimutkaista säätöä! Pelkkä sisäänkirjautuminen riittää.



TEAMS IPADILLA

◀ Haku

10.24

su 22.3.

☰

🔍

Puhelut

☎+

Historia

Vastaaja

L

✓

Lauri.Raty

13.3.

📧

1 min 4 s

L

Lauri.Raty

Opettaja

Keltinmäen koulu

✓ Tavoitettavissa

💬

📺

☎

⚡

👤

Sähköposti

lauri.raty@cygnnet.fi

Työhuone

Keltinmäen koulu,

3

🔔

Toiminta

☎

Puhelut


💬

Keskustelut

🔊

TEAMS IPADILLA

Connect face to face



TEAMS IPADILLA

Haku

10.26

su 22.3.

Keskustelu

L

Lauri.Raty

Sinä: Onko oikein

10.26

Lauri.Raty

Tavoitettavissa

Keskustelu

Tiedostot

Lisää

Moi Lauri

Terve!

Terve

Terve

Nimi: _____

Katso opetusvideo iPadilta!

1. Mikä alue kuuluu kylmään ilmastovyöhykkeeseen?

a) Euroopan eteläisin osa, esimerkiksi Italia

b) Keski-Eurooppa

c) Euroopan pohjoisin osa, esimerkiksi lappi ja Islanti

2. Millainen ilmasto on kylmällä ilmastovyöhykkeellä.

a) Talvet ovat kylmiä ja kesät ovat kuumia

b) Talvet ovat kylmiä ja kesät ovat viileitä

c) Talvet ovat lämpimiä ja kesät ovat kuumia ja kuivia

3. Mikä alue kuuluu lämpimään ilmastovyöhykkeeseen

a) Euroopan eteläisin osa, esimerkiksi Kreikka ja Italia

b) Euroopan pohjoisin osa, esimerkiksi lappi

c) Keski-Eurooppa

4. Millainen ilmasto on lämpimällä ilmastovyöhykkeellä.

d) Talvet ovat kylmiä ja kesät ovat kuumia

e) Talvet ovat kylmiä ja kesät ovat viileitä

f) Talvet ovat lämpimiä ja kesät ovat kuumia ja kuivia

Onko oikein

Kirjoita uusi viesti

GIF

@

A

...

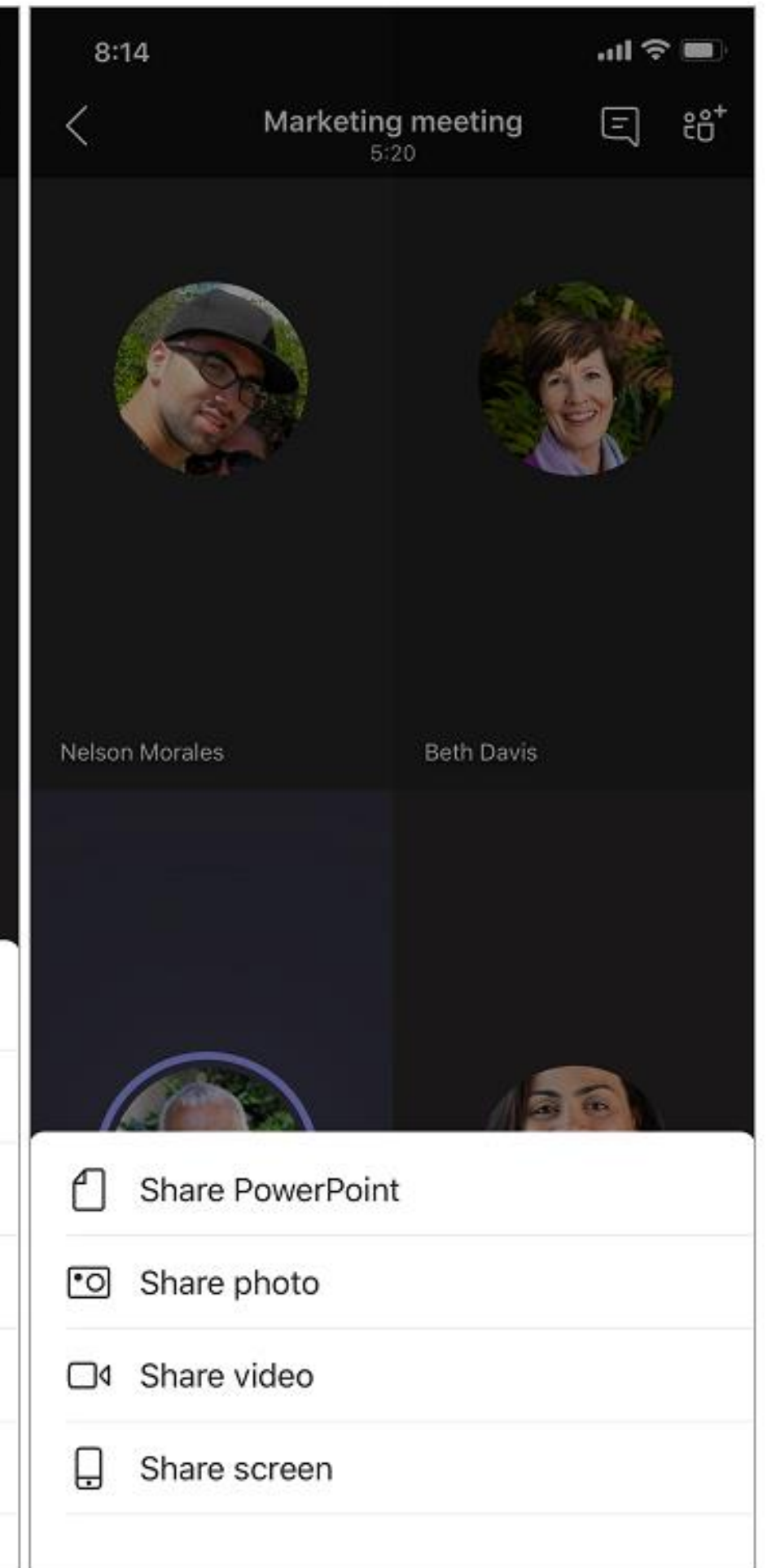
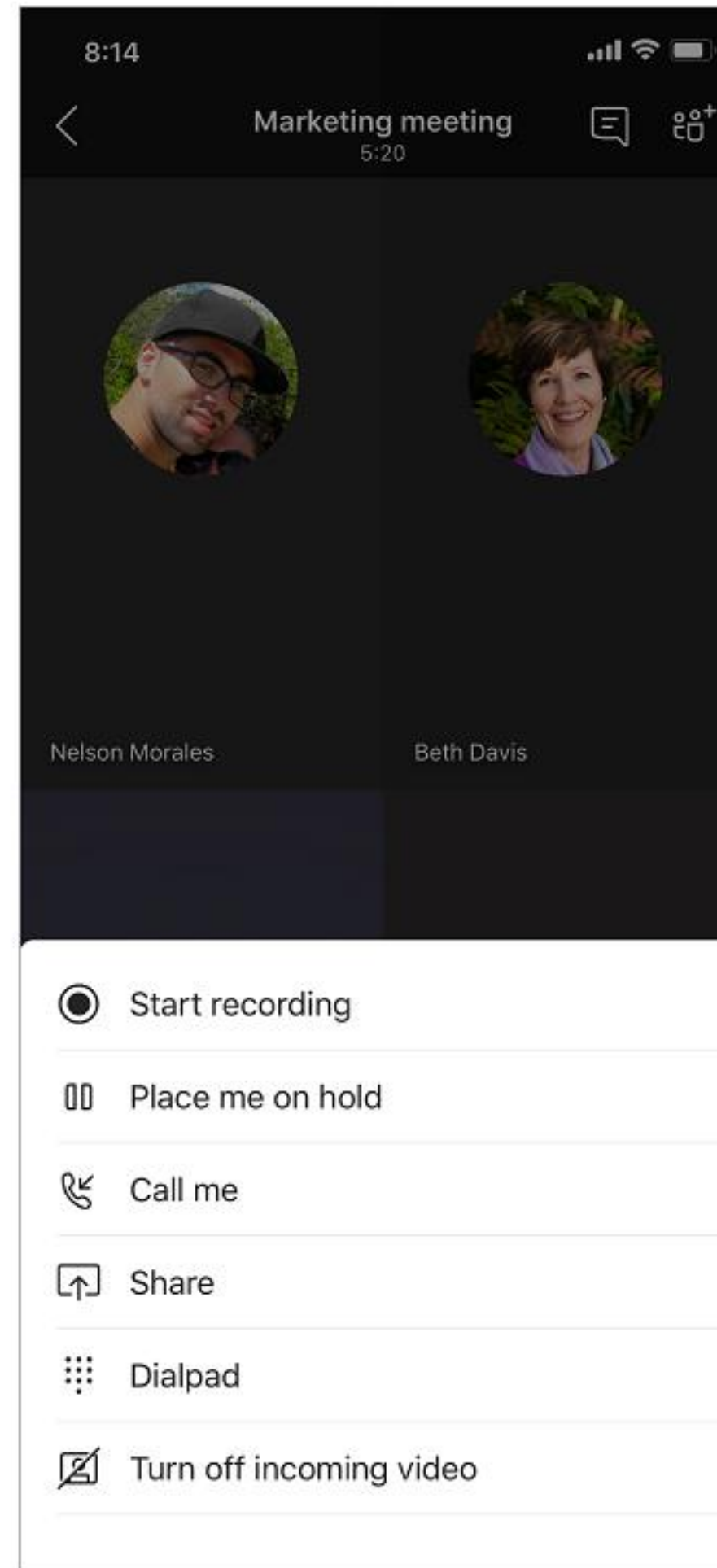
3

Toiminta

Puhelut

Keskustelut


TEAMS IPADILLA JA PUHELIMELLA



TEAMS TIETOKONEELLA

Työpöytäversio

Mobiiliversio

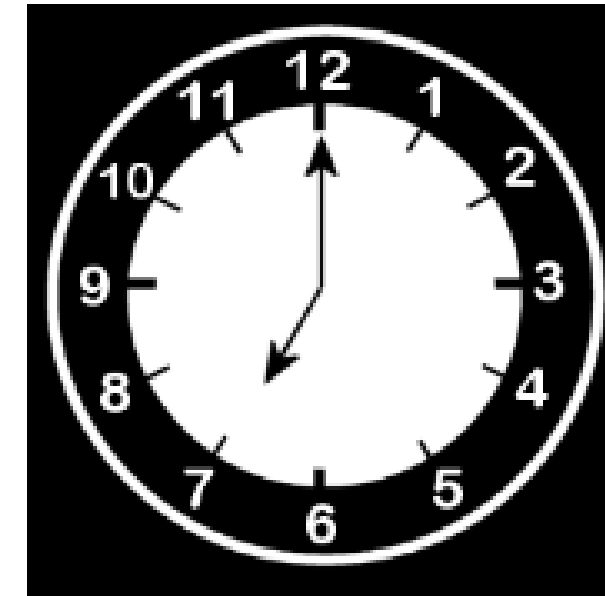
Voit jakaa näyttösi kokouksessa valitsemalla kokouksen asetuksista **Jaa**  . Valitse sitten, haluatko näyttää koko työpöytäsi, ikkunan, PowerPoint-tiedoston vai luonnoslehtiön.



ETÄKOULUN LUKUJÄRJESTYS

- 9:00-9:15 aamuinfo
- 9:15-9:45 oppitunti
 - Ope + 6 oppilasta
 - Ohjaajilla yhdet oppilaat
- VÄLITUNTI
- 10-10:45 oppitunti
- 10:45-12:15, ruokatauko ja arjen taidot
- 12:15-13 oppitunti
- VÄLITUNTI
- 13:15-14 oppitunti

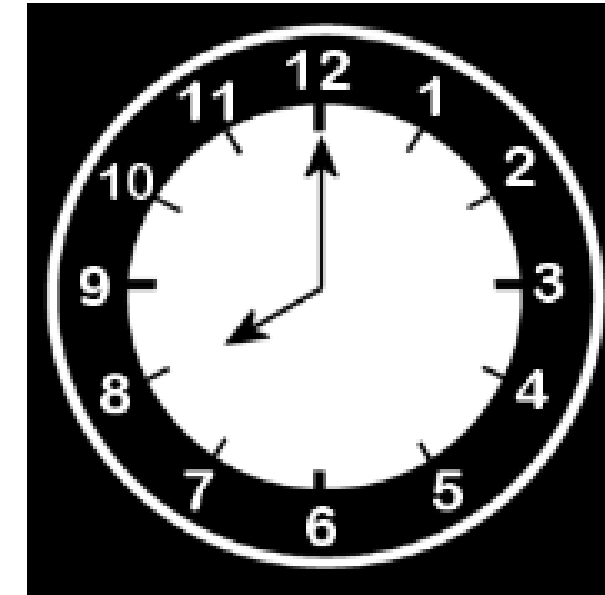
kello 07:00




herätys



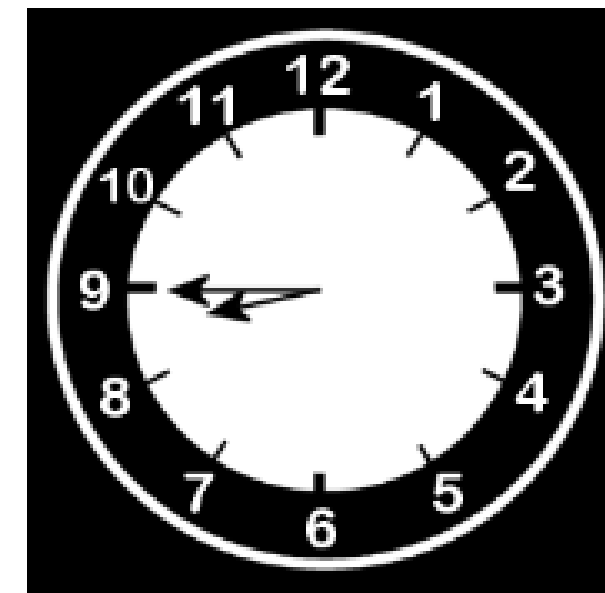
kello 08:00



taksi



kello 08:45




hammaslääkäri



ETÄKOULUN TEHTÄVÄIDEAT

- Kirjan lukeminen ja keskustelu
- Ope opettaa ja näyttää, oppilaat kuuntelee ja vastailee
- Tehtävien teko paperille ja kuvan laitto aikuiselle
- Chat-keskustelut
- Sanelut puheluna tai ääniviestinä
- Linkkien lähetykset oppilaille esim. oppimispelien, forms-lomakkeisiin



ETÄKOULUN TEHTÄVÄIDEAT 2

- Taukojumppa videopuheluna
- Näytön jakaminen oppilaalle
 - Kuvia, niistä keskustelua
 - Papunetin kuvakirjat, aikuinen lukee ja oppilas seuraa
 - Videoiden näyttö ja niistä keskustelu
 - Luku- ja matematiikan tehtäviä kuvina, esim. powerpointista

Ke

Se

Le

Montako autoa?



JAETTU ETÄKOULUVIHKKO

Automaattinen tallennus

Petterin etäkouluvihko - Tallennettu

Lauri.Raty

Tiedosto

Aloit

Lisää

Rakenne

Asett

Viittaukset

Postitukset

Tarkista

Näytä

Ohje

Haku

Leikkaa

Kopioi

Liitä

Muotoiluväline

Leikepöytä

Calibri (Leipä)

24

A[^]

A_v

Aa

A

B

I

U

ab

x₂

x²

A

Fontti

Normaali

Ei väliä

Otsikko 1

Otsikko 2

Otsikko

Alaotsikko

Hienovara...

Korostus

Voimakas...

Voimakas

Lainaus

Erottuva l...

Hienovara...

Erottuva v...

Tyyli

Petterin etäkouluvihko

tänä oli kvi kolupäivä.

1+1 = 3

4+2= 2

Linkkiasetukset

Petterin etäk...luvihko.docx

Keiden haluat voivan käyttää linkkiä? Lisätietoja

Käyttäjät, joilla on linkki

Yrityksen Jyväskylän kaupunki jäsenet, joilla on linkki

Käyttäjät, joilla on jo pääsy

Tiettyt henkilöt

Muut asetukset

Salli muokkaaminen

Aseta vanhenemispäivä

Määritä salasana

Estä lataaminen

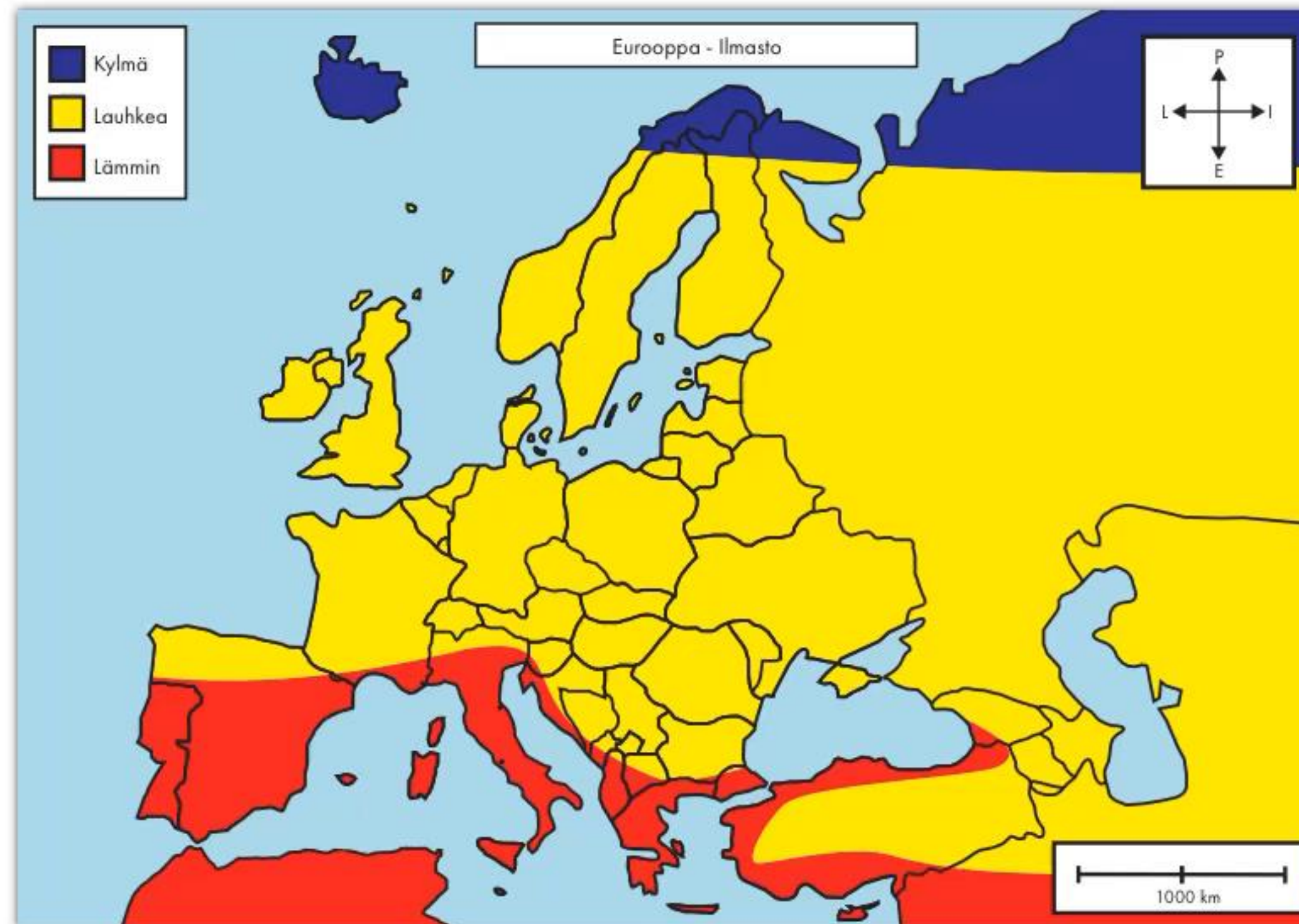
Käytä

Peruuta

ITSE TEHDYT OPETUSVIDEOT



ITSE TEHDYT OPETUSVIDEOT



Kuva: Valteri / selkokartat



ITSE TEHDYT OPETUSVIDEOT

- Powerpoint (tallenna diaesitys)
- Näytöntallennusohjelmat
(chrome + screencastify,
Teams)
- Explain EDU



KAIKKI JÄRJESTYY!



KIITOS

100 ideaa opetukseen, paina
linkkiä

[100 ideaa](#)

Kuvien lähteet: Unsplash, microsoft, papunet

LAURI RÄTY

Erityisluokanopettaja, Jyväskylä

lamaolra@gmail.com

040 5276994

